

Hitta till Skoladmin - hantera skolans inställningar

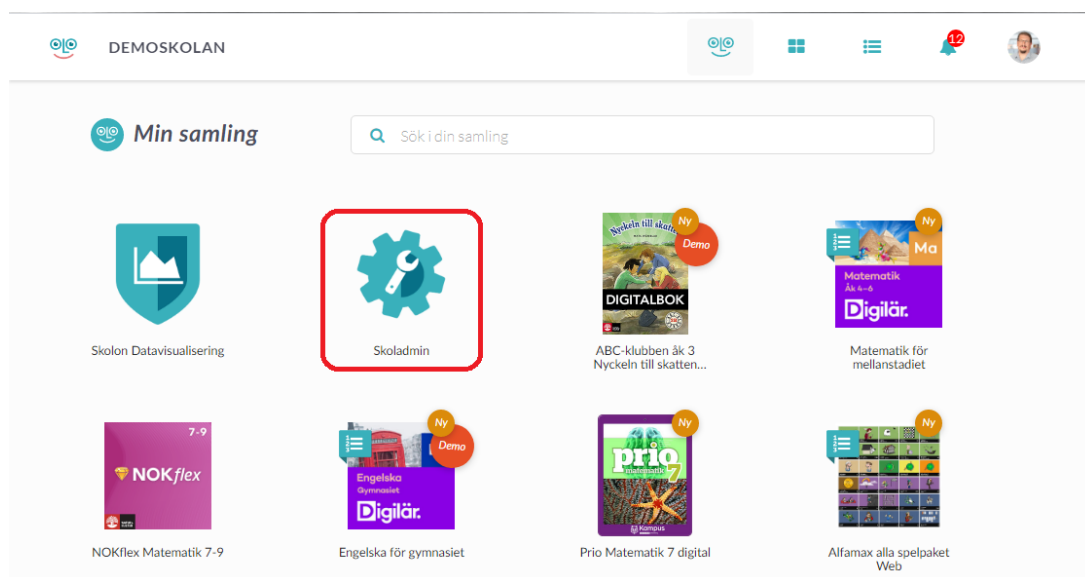
Johan Andersson - 2024-03-11 - Skolinställningar

✓ Elev	✓ Lärare	✓ Administratör
--------	----------	-----------------

Du som är administratör i Skolon får tillgång till **Skoladmin** - delen där det är möjligt att hantera skolans Skolon, så som användare, licenser, inställningar, m.m.

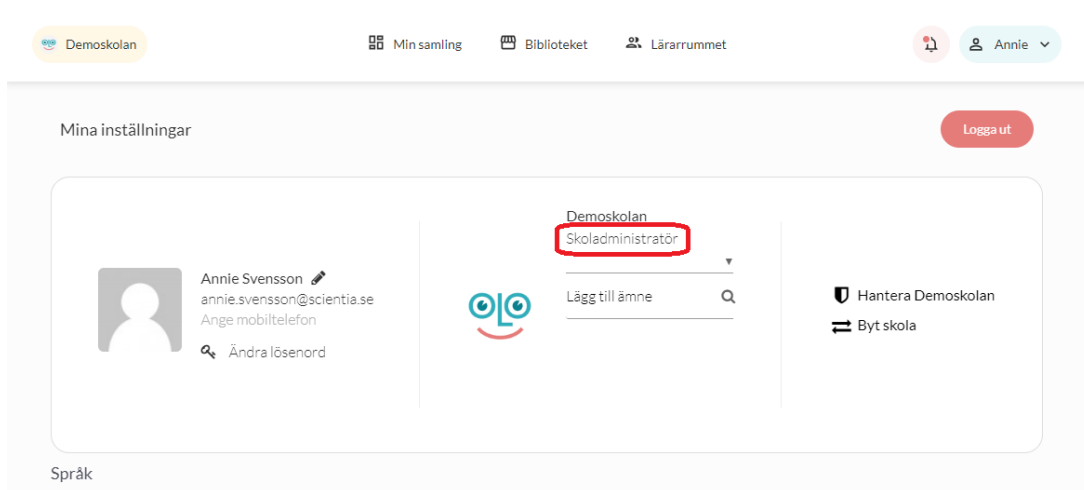
Du ser att du har ett administratörskonto genom att:

- Du har **ikonen för skoladmin** inlagd automatiskt i din samling. Det enda du behöver göra är att **klicka på ikonen**, så kommer du åt skolans Skolon-inställningar och kan hantera användare och licenser.

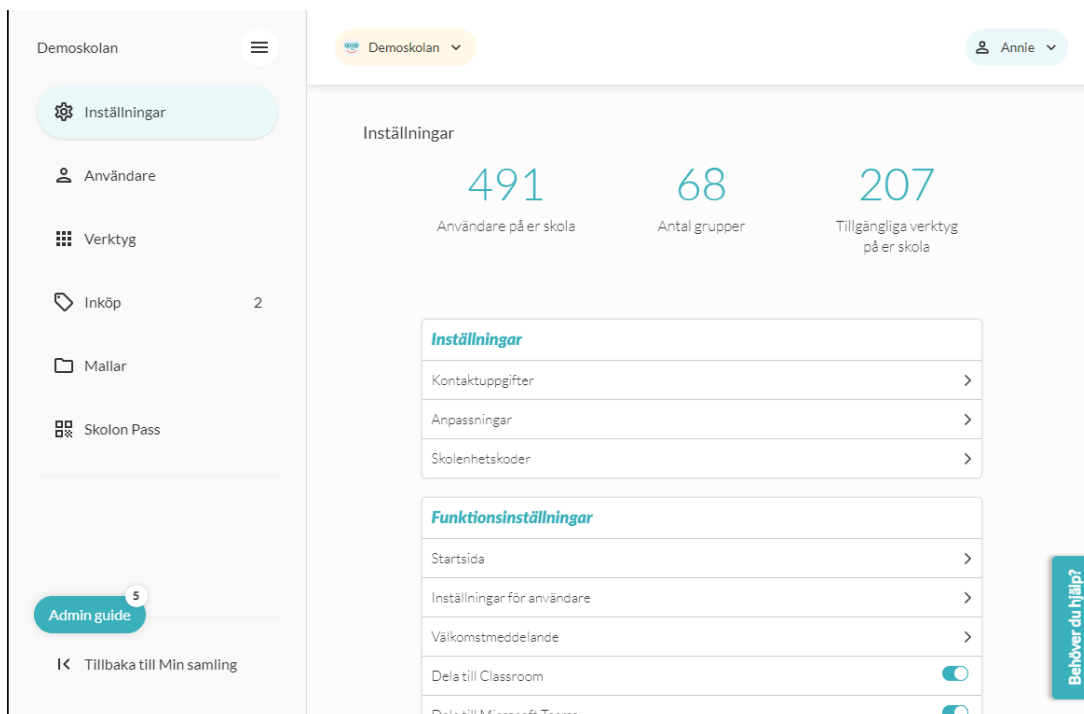


The screenshot shows the Skolon user interface. At the top, there's a navigation bar with the Skolon logo, the text 'DEMOSKOLAN', and several icons including a grid, a list, a notification bell with '12', and a user profile picture. Below the navigation bar is a section titled 'Min samling' (My collection) with a search bar. The main area displays a grid of application icons. The 'Skoladmin' icon, featuring a blue gear with a white wrench, is highlighted with a red square. Other visible icons include 'Skolon Datavisualisering' (a blue shield with a white bar chart), 'ABC-klubben åk 3' (a book cover with 'DIGITALBOK'), 'Matematik för mellanstadiet' (a purple book cover with 'Digilär'), 'NOKflex' (a purple book cover with '7-9'), 'Engelska för gymnasiet' (a purple book cover with 'Digilär'), 'Prio Matematik 7 digital' (a green book cover with 'prio 7'), and 'Alfamax alla spelpaket Web' (a colorful grid of icons).

- Klicka på din profilbild uppe i huvudmenyn för att komma till **Mina inställningar** . Här finns informationen att du är **Skoladministratör**.



När du har klickat på ikonen för **Skoladmin**, så öppnas ett nytt fönster och du ser det här:



Detta är **Skolon Skoladmin** - delen där Skolonadministratörer hanterar skolans konto, inställningar, användare och licenser.

På startsidan/översikten för skoladmin, så ser du tydligt siffror som visar hur det ser ut i Skolon på er skola. I vänsterkanten har du en **meny** för att kunna hantera de olika delarna i Skolon - **håll muspekaren över respektive ikon**, så ser du vad ikonerna betyder. **Klicka** på den ikon som du vill komma åt.

Tags
skoladmin
skoladministratör