

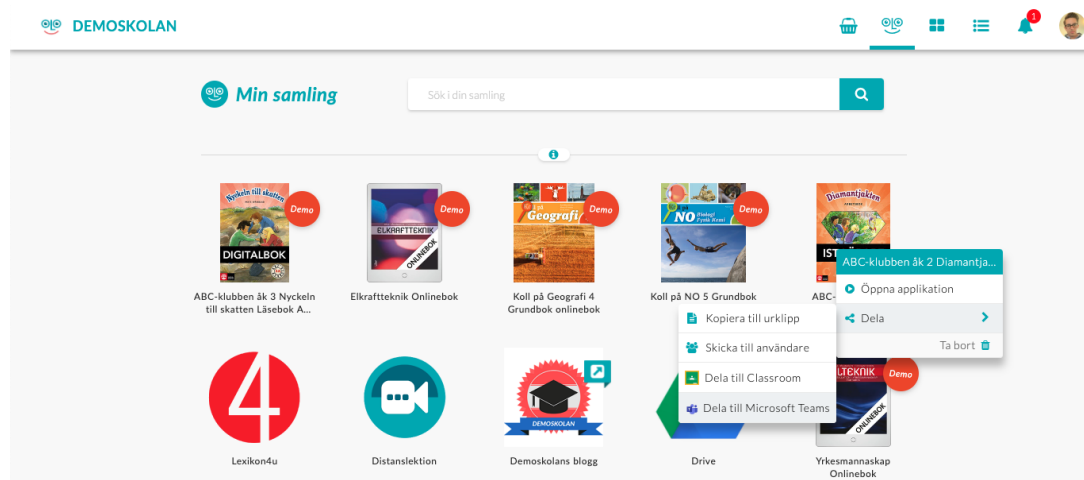
[VIDEO] Share to Teams - dela material i din samling till Microsoft Teams

Skolon Support - 2022-01-09 - Microsoft Teams

Med funktionen **Share to Teams**, så kan du dela material i Skolon och din samling direkt till Microsoft Teams med ett par klick!

Så här gör du:

1. Högerklicka på ett verktyg i din samling, så får du upp en lista med val. Välj **Dela** och sedan **Dela till Microsoft Teams**.





Du kan också **dela djuplänkar från ett läromedel** till Teams, så att lärare/elever når precis rätt sida eller stycke i ett läromedel. Då klickar du på läromedlets innehållsförteckning och i rutan som kommer upp får du fram alla sidor/länkar som finns i läromedlet. Klicka på **dela-ikonen** och välj sedan **Dela till Microsoft Teams**.

2. I nästa steg väljer du vilken om du vill dela innehållet som ett inlägg i ett Team, eller skapa en uppgift.

Share to Microsoft Teams

teams.microsoft.com/share?href=https%3A%2F%2Fapp.skolon.com%2Fopen%2Fapp%2F626&ms...

 Share to Microsoft Teams



I want to

☐ Share to a channel

☒ Create an assignment

Assign to

Skolonklassen

Title (required)

Enter title

Instructions

Enter instructions

Points

No points

Date due

Wed, 6 May 2020

Time due


23:59


app.skolon.com

Assign

Share to Microsoft Teams

teams.microsoft.com/share?href=https%3A%2F%2Fapp.skolon.com%2Fopen%2Fapp%2F626...

 Share to Microsoft Teams



I want to

☒ Share to a channel


☐ Create an assignment

Share to

Search for a Team or a Channel

Say something about this

ABC-klubben åk 2 Diamantjakten Arbetsbok IST Läromaterial
https://app.skolon.com/open/app/626

 ABC-klubben åk 2 Diamantjakten Arbetsbok IST Läromaterial
app.skolon.com

Share

3. Avsluta genom att trycka på knappen nere till höger - verktyget eller djuplänken delas sedan till ditt Team!

Attachments

- [mceclip2.png \(59.54 KB\)](#)
- [mceclip1.png \(98.23 KB\)](#)
- [mceclip0.png \(282.76 KB\)](#)