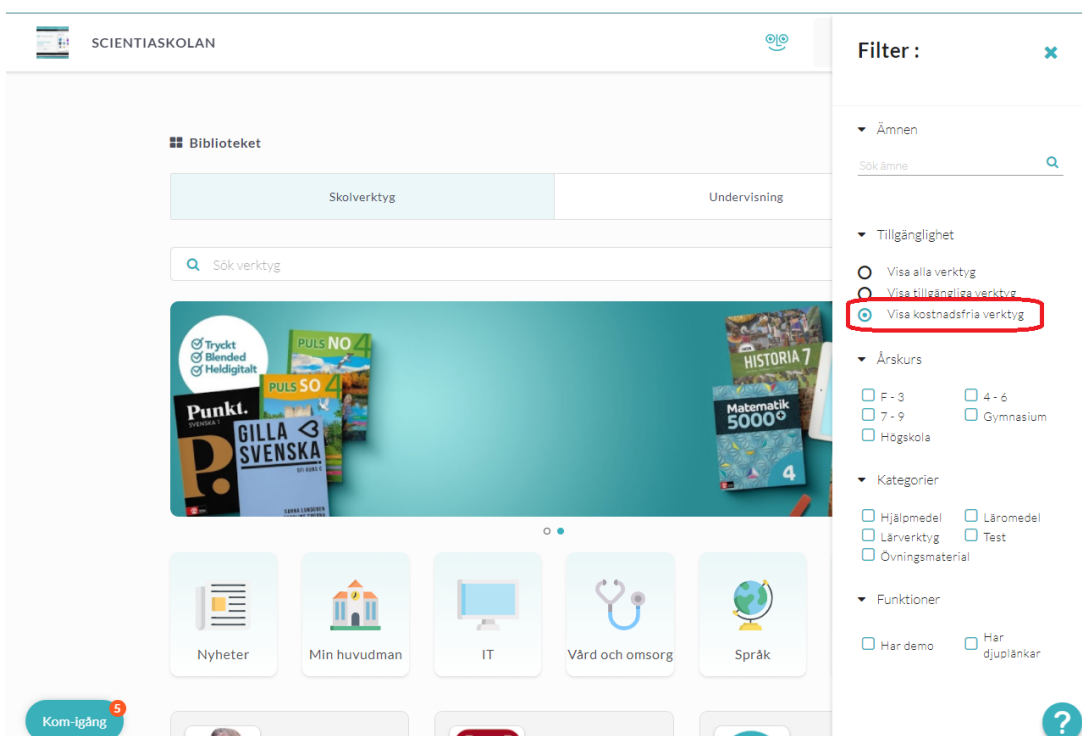
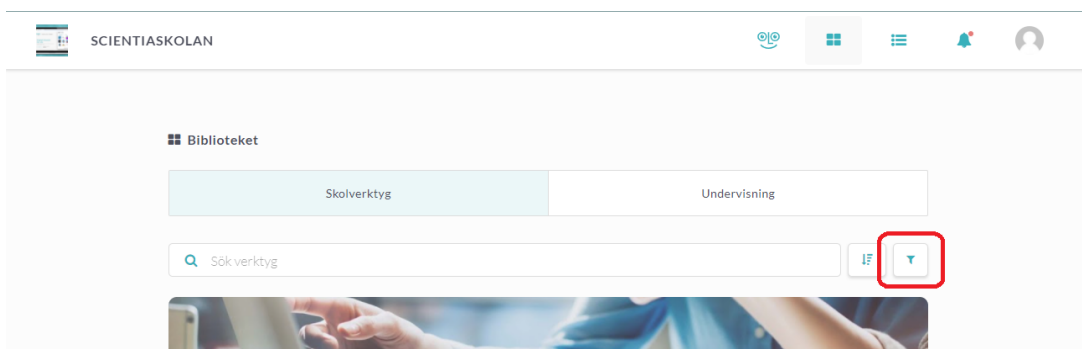


Lägg till kostnadsfria verktyg

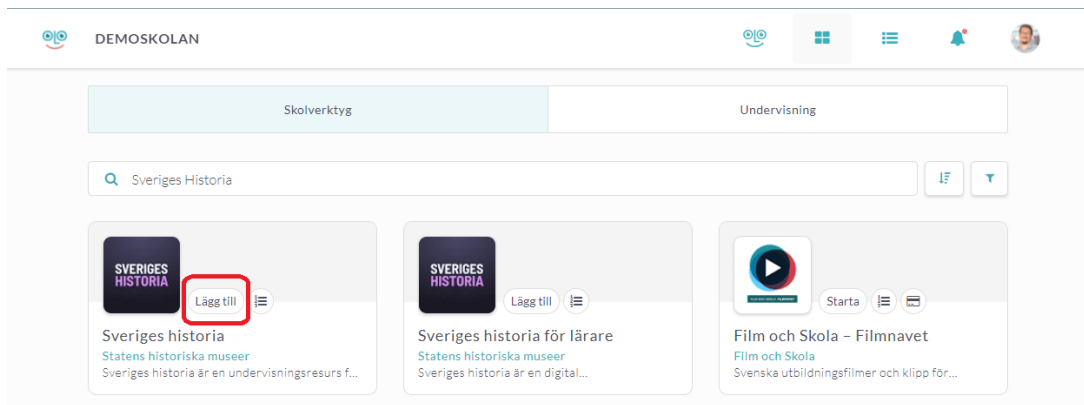
Ulf Kronsell - 2022-01-03 - Biblioteket

✓ Elev	✓ Lärare	✓ Administratör
--------	----------	-----------------

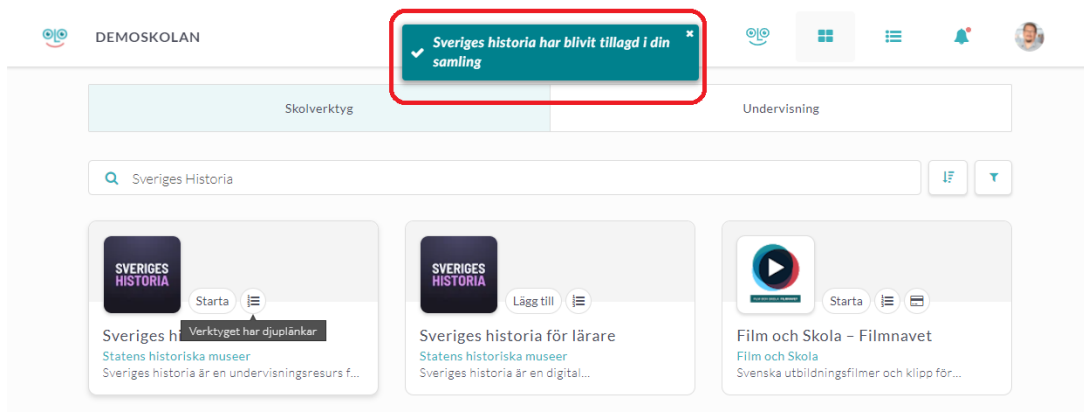
Gå in i Skolons bibliotek och filtrera eller sök fram det kostnadsfria verktyg du vill lägga till. För att filtrera, klicka på **filter-knappen** och markera **Visa kostnadsfria verktyg**.



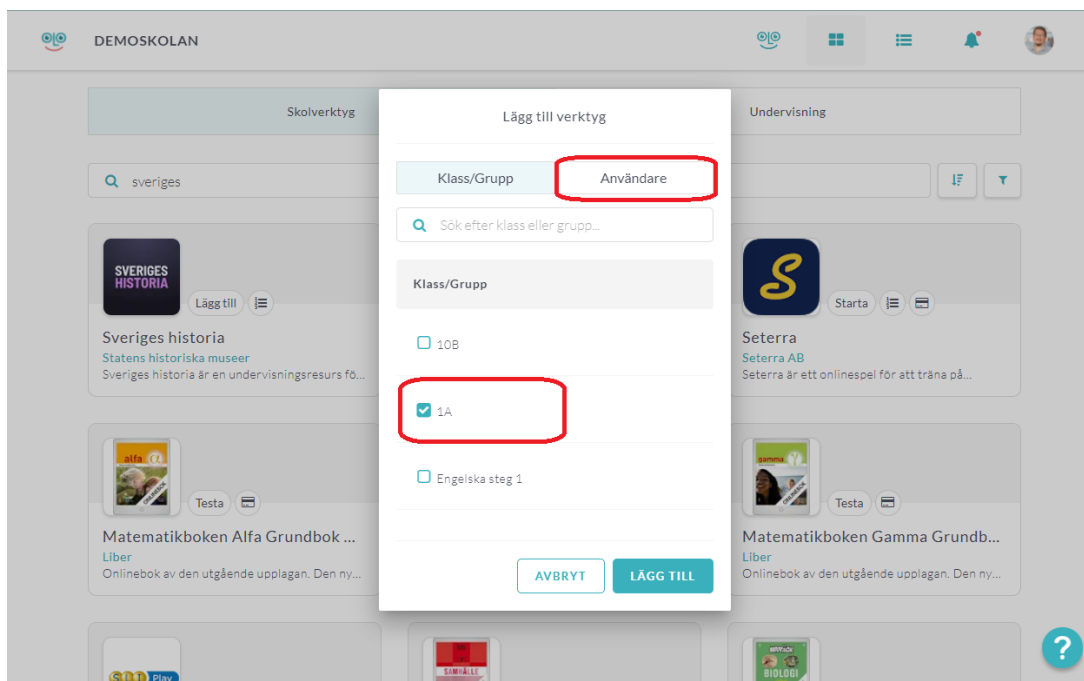
Dessa verktyg har en Lägg till-ikon, klicka på denna för att lägga till verktyget i Min samling



En pop up bekräftar att verktyget lagts till i Min samling.



Som lärare kan du välja om du vill lägga till verktyget för någon eller några av dina klasser/grupper eller en enskild användare. Bocka för den klass/grupp eller användare du vill ska ha tillgång till verktyget och klicka på **Lägg till**.



Bilagor

- [KV_00b.PNG \(115.00 KB\)](#)
- [KV_0b.png \(310.84 KB\)](#)
- [gv_larare_4b.png \(139.29 KB\)](#)
- [gv_biblioteket_2b.png \(64.40 KB\)](#)
- [gv_biblioteket_1b.PNG \(52.82 KB\)](#)
- [Group_3894_2x.png \(10.95 KB\)](#)